


Parcours de Halloween

Les élèves sont répartis sur le parcours (environ 4 enfants par poste).

Poste 1

Souffler les balles de ping pong entre les cordes posées en cercle.



Poste 2

Balayer la courge jusqu'au cône et retour vers le tapis.



Parcours de Halloween

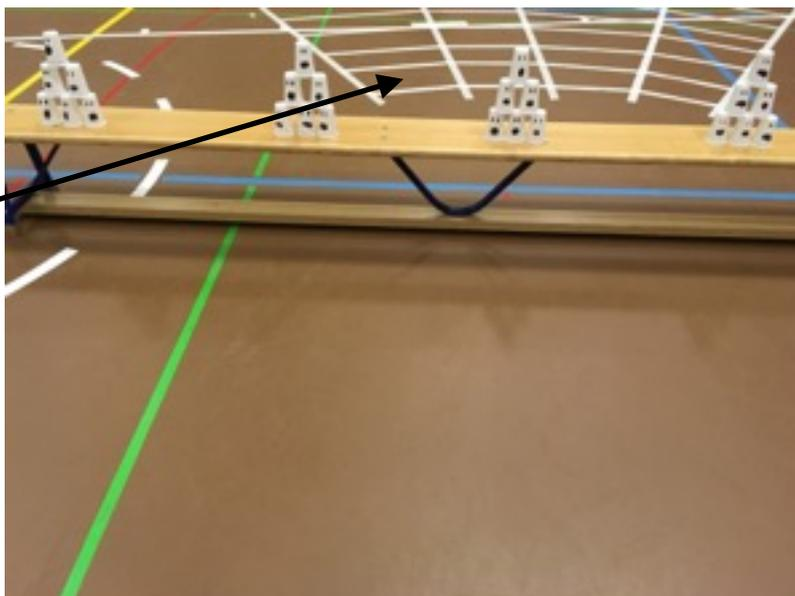
Poste 3

Tirer sur les fantômes avec des balles de jonglage.



Poste 4

Parcourir le labyrinthe marqué au sol par des scotch. Attention à éviter les araignées en changeant de chemin si nécessaire. (Des araignées sont dessinées sur certains croisements)




Poste 5

Se déplacer dans la toile d'araignée géante sans réveiller l'araignée qui dort.




Parcours de Halloween



Poste 6

Tirer sur les toiles d'araignées avec un bout d'ouate.



Ramasser une courge en papier à chaque tour de parcours pour compter le nombre de tours parcourus.